


# ГОМЕЛЬ



**Бюджет города Гомеля для граждан на 2021 год**

# Общая информация

В бюджетную систему Республики Беларусь как самостоятельные части включаются республиканский бюджет и местные бюджеты.

Бюджет города Гомеля является бюджетом базового уровня.

Составление, рассмотрение, утверждение, исполнение бюджета, контроль за его исполнением, а также составление, рассмотрение и утверждение отчетов об его исполнении-это непрерывный процесс с широким составом участников. В бюджетном процессе участвуют Президент, Парламент, Правительство, местные Советы депутатов, местные исполнительные и распорядительные органы, органы Комитета государственного контроля, иные государственные органы, а также распорядители и получатели бюджетных средств.

**Доходы бюджета-** денежные средства, поступающие в безвозмездном и безвозвратном порядке в бюджет в соответствии с действующим законодательством. Доходы бюджета формируются за счет:

- **налоговых доходов;**
- **неналоговых доходов;**
- **безвозмездных поступлений.**



В свою очередь **расходы бюджета** – денежные средства, направляемые на финансовое обеспечение задач и функций государства.

Для обеспечения соответствия между полномочиями государственных органов на осуществление расходов, закрепленных за республиканским и местными бюджетами, и бюджетными ресурсами, которые должны обеспечивать исполнение этих полномочий, предусматривается предоставление **межбюджетных трансфертов** – бюджетных средств, передаваемых из одного бюджета в другой бюджет на безвозвратной и безвозмездной основе (безвозмездные поступления в городской бюджет). При недостаточности в нижестоящем бюджете собственных доходов для финансирования его расходов в целях обеспечения сбалансированности из вышестоящего в нижестоящий бюджет передается межбюджетный трансферт в виде **дотации**.

Соотношение между доходной и расходной частями бюджета определяет итоговое сальдо бюджета. В зависимости от величины этого сальдо бюджет может быть сбалансированным, профицитным или дефицитным.

Все доходы, расходы, источники финансирования дефицита (направления использования профицита) бюджета структурированы в единой бюджетной классификации Республики Беларусь.

**Бюджетная классификация** – это группировка доходов, расходов, источников финансирования дефицита (направлений использования профицита) бюджета всех уровней бюджетной системы, используемая для составления и исполнения бюджетов всех уровней бюджетной системы.

# Структура бюджета города Гомеля

## Доходы



Налоговые доходы



Неналоговые доходы



Безвозмездные поступления

## Расходы



Общегосударственная деятельность



Национальная оборона



Национальная экономика



Охрана окружающей среды



Жилищно-коммунальные услуги и жилищное строительство



Здравоохранение



Физическая культура, спорт, культура и средства массовой информации



Образование



Социальная политика



Бюджет города Гомеля на 2021 год утвержден решением Гомельского городского Совета депутатов от 29 декабря 2020 года № 191 по доходам и расходам в сумме 568,9 млн. рублей.



## Структура доходов консолидированного бюджета города Гомеля на 2021 год

**Всего 568,9 млн. руб.**

**Собственные доходы –  
364,6 млн. руб.**

**43,0 % - Подоходный налог**

**18,7 % - НДС**

**11,7 % - Налоги на  
собственность**

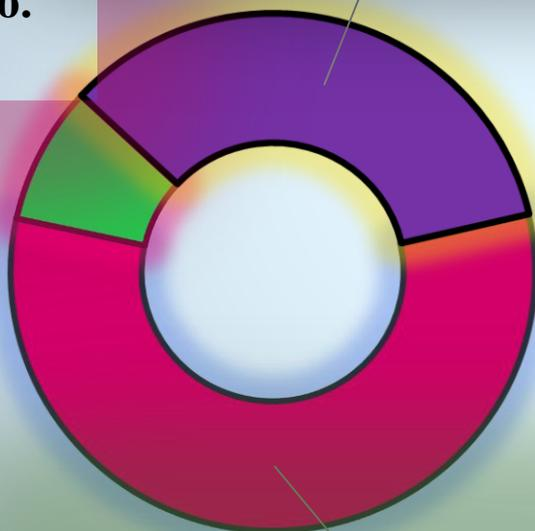
**1,8 % - Налог на прибыль**

**12,5 %- Другие налоги  
от выручки**

**11,1 %- Неналоговые доходы**

**Безвозмездные  
поступления  
204,3 млн. руб. (35,9%)**

**Неналоговые  
доходы  
40,4 млн. руб.  
(7,1%)**



**Налоговые доходы  
324,2 млн. руб. (57,0%)**



# Социальная сфера

Бюджет города сохраняет свою социальную направленность.

На функционирование учреждений социальной сферы (образования, здравоохранения, физической культуры и спорта, культуры, социальной политики) и финансирование мероприятий в данной сфере предусмотрено 469,2 млн. рублей или 82,5% общего объема городского бюджета.

В структуре расходов 465,2млн. рублей или 99,1% составляют первоочередные расходы (выплата заработной платы с взносами (отчислениями) на социальное страхование, трансферты населению, оплата продуктов питания, коммунальных услуг, лекарственных средств и изделий медицинского назначения), которые в приоритетном порядке предусмотрены в городском бюджете.

## Структура расходов социальной сферы





## Физическая культура и спорт

**Всего на финансирование расходов  
запланировано 6,77 млн. руб.**

Функционирование  
спортивных детско-юношеских  
школ всех типов  
5,77 млн. руб. **85,2% в  
отрасли**

Обеспечение  
функционирования других  
государственных организаций  
физической культуры и спорта  
0,44 млн. руб. **6,5% в  
отрасли**

Обеспечение функционирования  
центра физкультурно-  
оздоровительной работы  
0,51 млн. руб. **7,5% в отрасли**

Проведение спортивных,  
спортивно-массовых  
мероприятий  
0,04 млн. руб. **0,6% в  
отрасли**

Выплата стипендий  
спортсменам  
0,01 млн. руб. **0,2% в  
отрасли**



Здоровый образ жизни

### **Учреждения, финансируемые из городского бюджета:**

- ❖ Специализированные детско-юношеские школы олимпийского резерва – 7 учреждений
- ❖ Детско-юношеские спортивные школы – 2 учреждения
- ❖ Физкультурно-оздоровительный центр – 1 учреждение
- ❖ Спортивный комплекс – 1 учреждение

## Здравоохранение

Всего на обеспечение медицинской помощи населению запланировано 189,5 млн. рублей

*(расходы на содержание организаций здравоохранения, оказывающих стационарную, амбулаторно-поликлиническую, скорую медицинскую помощь)*




### **Учреждения, финансируемые из городского бюджета:**

- ✓ Больничные организации – 9 учреждений
- ✓ Амбулаторно-поликлинические организации – 42 учреждения
- ✓ Станция скорой медицинской помощи – 1 учреждение
- ✓ Автобаза организаций здравоохранения – 1 учреждение



Социальная сфера

# культура



На финансирование расходов в сфере культуры запланировано 7,6 млн. рублей , в том числе:


На обеспечение текущего функционирования организаций культуры -5,4 млн. руб. или **71,1 % в отрасли**

На оказание поддержки государственным театрально-зрелищным организациям - 2,1 млн. руб. или **27,6 % в отрасли**

На проведение ремонтных работ - 0,1 млн. руб. или **1,3 % в отрасли**


**Учреждения, финансируемые из городского бюджета:**

- ♪ Музеи – 2 учреждения
- ♪ Библиотеки – 16 учреждений
- ♪ Театрально-зрелищные учреждения – 3 учреждения
- ♪ Дворцы культуры – 4 учреждения



## Социальная сфера

# ОБРАЗОВАНИЕ



Всего на финансирование расходов  
запланировано 224,6 млн. руб.

На функционирование и обеспечение мер социальной защиты в государственных учреждениях дошкольного образования 89,1 млн. руб. **39,7% в отрасли**

На функционирование и обеспечение мер социальной защиты в государственных учреждениях общего среднего образования 118,0 млн. руб. **52,6% в отрасли**

На укрепление материально-технической базы, текущий и капитальный ремонт учреждений образования 2,3 млн. руб. **1,0% в отрасли**

На функционирование учреждений дополнительного образования детей и молодежи 13,8 млн. руб. **6,1% в отрасли**

На функционирование прочих учреждений образования 1,4 млн. руб. **0,6% в отрасли**



### **Учреждения, финансируемые из городского бюджета:**

- Учреждения дошкольного образования - 126 учреждений
- Учреждения общего среднего образования – 72 учреждения
- Учреждения дополнительного образования детей и молодежи -16 учреждений
- Прочие учреждения образования - 5 учреждений



Социальная сфера

# Социальная политика

**Всего на финансирование отрасли запланировано 40,7 млн. руб.**

Предоставление гос. обеспечения детям-сиротам и детям, оставшимся без попечения родителей

3,2 млн. руб. **7,9% в отрасли**



Расходы на содержание центров социального обслуживания  
5,7 млн. руб. **14,0% в отрасли**



Расходы на выплату государственной адресной социальной помощи отдельным категориям граждан  
5,6 млн. руб. **13,8% в отрасли**




Обеспечение функционирования детских домов семейного типа, опекунских и приемных семей  
0,8 млн. руб. **1,9% в отрасли**

Другие расходы (предоставление помощи многодетным семьям к учебному году, расходы на погребение, оказание услуг «социальное такси» и др.)

1,2 млн. руб. **2,9% в отрасли**



Предоставление льгот населению, пострадавшему от катастрофы на ЧАЭС (бесплатное питание учащихся)  
22,9 млн. руб. **56,3% в отрасли**



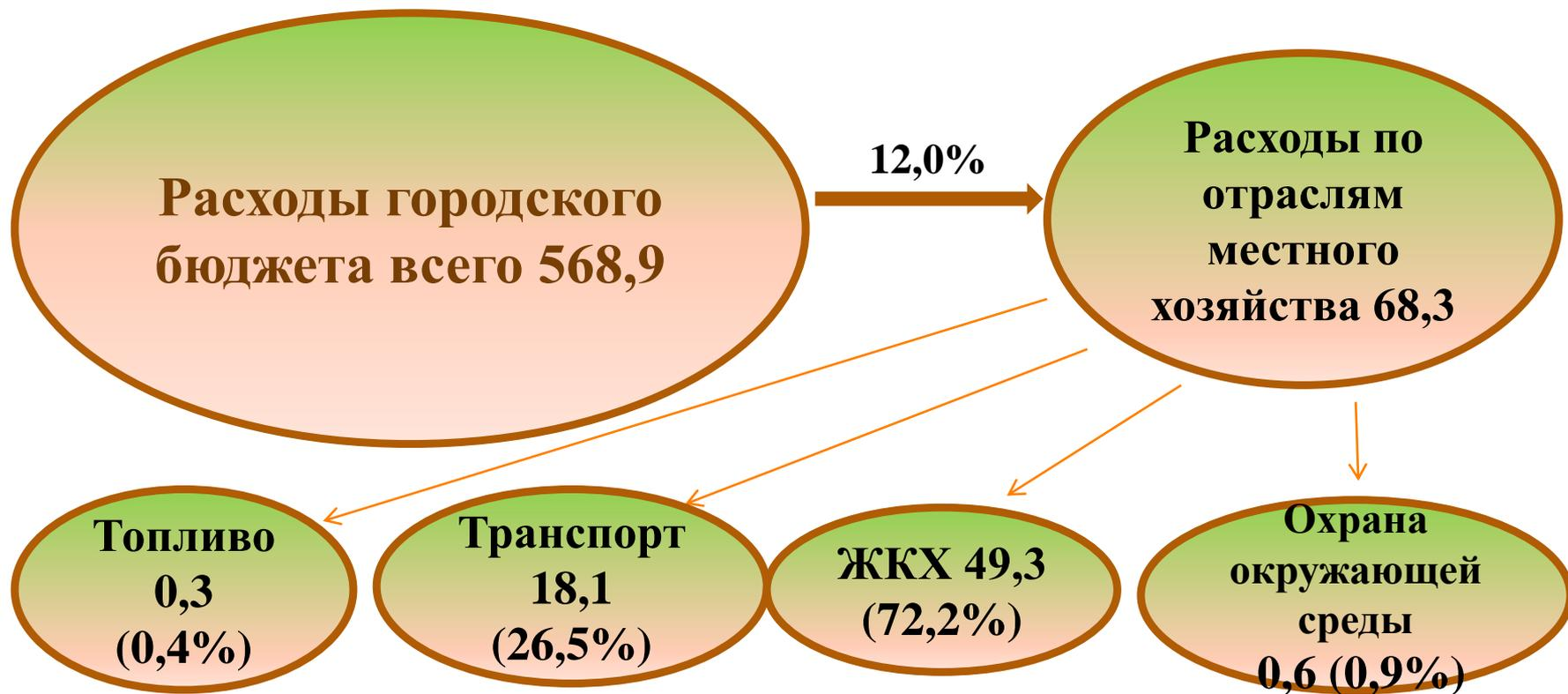
Помощь в обеспечении жильем  
1,3 млн. руб. **3,2% в отрасли**



## Учреждения, финансируемые из городского бюджета:

- Центры социального обслуживания населения – 5 учреждений
- Центр социального обслуживания семьи и детей – 1 учреждение
- Детские дома семейного типа – 7 домов

# Расходы по отраслям местного хозяйства на 2021 год, млн. рублей



# Расходы на жилищно-коммунальное хозяйство на 2021 год

На расходы в жилищно-коммунальном хозяйстве предусмотрено **49,3 млн. рублей**



✓ субсидирование организаций, осуществляющих эксплуатацию жилищного фонда и (или) предоставляющих ЖКУ в части жилищно-коммунальных услуг, оказываемых населению – **3,7 млн. рублей;**

✓ капитальный ремонт жилищного фонда – **15,2 млн. рублей;**

✓ текущий ремонт жилищного фонда – **2,9 млн. рублей;**

✓ благоустройство населенных пунктов – **22,5 млн. рублей;**

✓ капитальный ремонт, приобретение и замена лифтов жилищного фонда, модернизация инженерного оборудования (лифтов) жилищного фонда – **2,0 млн. рублей;**

✓ прочие мероприятия в области жилищно-коммунального хозяйства – **3,0 млн. рублей.**



# Текущее содержание объектов внешнего благоустройства, млн. рублей



# Охрана природной среды

**На финансирование природоохранных мероприятий в 2021 году в бюджете города предусмотрено 0,6 млн. рублей**

Государственная программа «Охрана окружающей среды и устойчивое использование природных ресурсов» на 2021-2025 годы

**0,6 млн. рублей**

Подпрограмма 6 «Функционирование системы охраны окружающей среды»

**0,6 млн. рублей**

